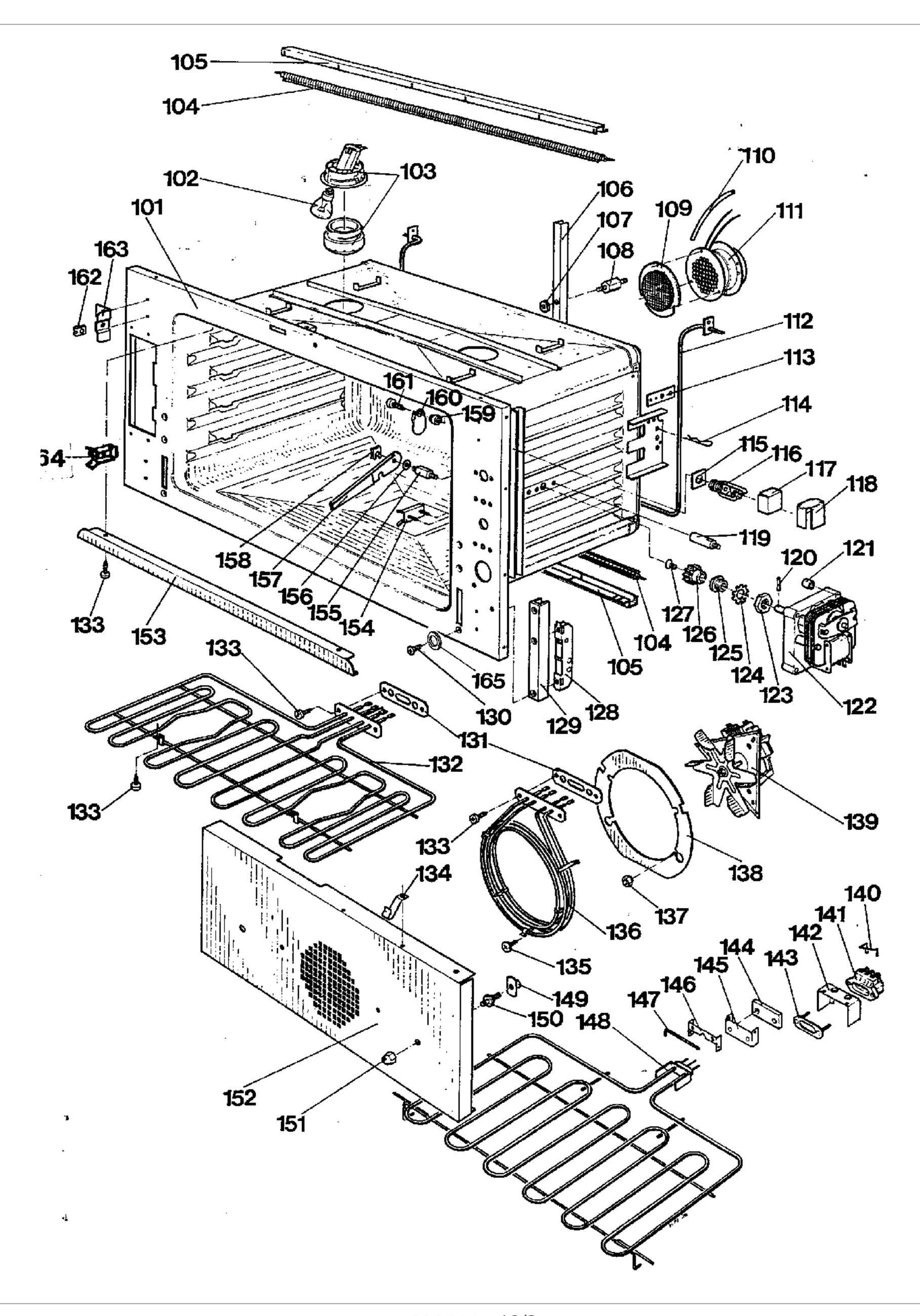




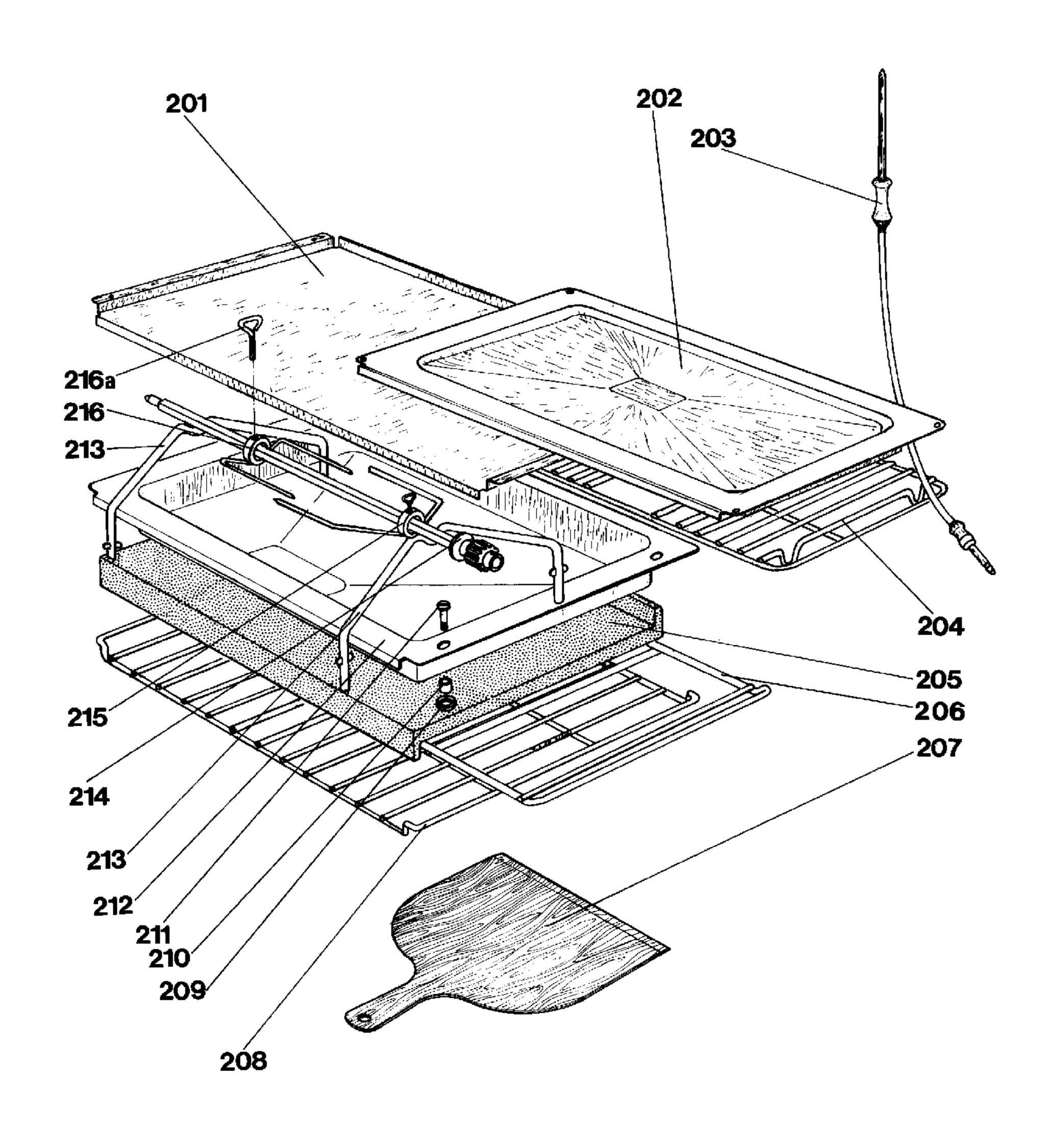
Pos.	Matnr.	Bezeichnung Description	
101	00.000	Doolementfal / Innar aver / Marrila	
101	23 3263	Backmuffel / Inner oven / Moufle	
102	15 6534	Birne 120 V / Bulb 120 v / Lampe	
103	15 6939	Lampe kpl. / Lamp complete / Lampe coplete	
103a	15 7452	Fassung / Socket / Douille	
103b	15 6705	Lampenglas / Lamp glass / Hublot lampe	
104	21 1522	Heizkörper / Heating element / Resistance chauffante	
105	21 1487	Strahlblech / Reflecting panel / Tole deflecteur	
106	29 2688	Winkel / Angle / Equerre	
107	321234	Mutter M 5 / t M 5 / Ecrou M 5	
108	15 7322	Bolzen / Bolt / Goujon	
109	32 2747	Gitter / Grid / Grille	
110	32 1234	Isolierschlauch / Insulation hose / Gaine isolante	
111	09 8475	Katalysator / Catalyzer / Catalysateur	
112	21 1524	Heizkörper / Heating element / Resistance chauffante	
113	32 2700	Halteblech / Fixing sheet / Tole fixation	
114	32 3279	Klammer / Clamp / Circlips	
115	156753	Halteblech / Fixing sheet / Tole fixation	
116	15 6835	Steckbuchse / Socket / Prise	
117	32 0873	Isolierpapier / Insulation paper / Isolant	
118	32 1403	Abdeckblech / Cover sheet / Tole protection	
119	32 3347	Bolzen / Bolt / Goujon	
120	32 1953	Stift / Pin / Pivot	
121	32 0846	Hülse / Sleeve / Douille	
122	09 8010	Grillmotor / Grill motor / Moteur grill	
123	32 3931	Mutter M 12x1 / Nut M 12x1 / Ecrou M12x1	
124	32 3910	Zahnscheibe / Toothed wheel / Rondelle	
125	32 3830	Buchse / Socket / Douille	
126	15 6736	Zahnrad / Gear wheel / Rondelle	
		bis Serv.–Nr. 123166 / to serv.no. 123166 / jusqu'au N 12	3166
	15 6737	Zahnrad / Gear wheel / Rondelle	
		ab Serv.–Nr. 123167 / from serv.no. 123167 / à partir N 12	23167
127	32 2932	Schraube M6x8 / Screw M6x8 / Vis M6x8	
		ab Serv.–Nr. 123167 / from serv.no. 123167 / à partir N 12	23167
128	32 0423	Gegenlager / Counter bearing / Support	
129	09 8523	Verstärkungswinkel / Reinforcing angle / Equerre	
130	15 5397	Schraube M 5x20 / Screw M 5x20 / Vis M 5x20	
131	32 2907	Dichtung / Gasket / Joint	
132	21 1352	Heizkörper 240 V / Heating element 240 / Resistance cha	uffant
133	15 5393	Schraube / Screw / Vis 4,2xc 9,5	







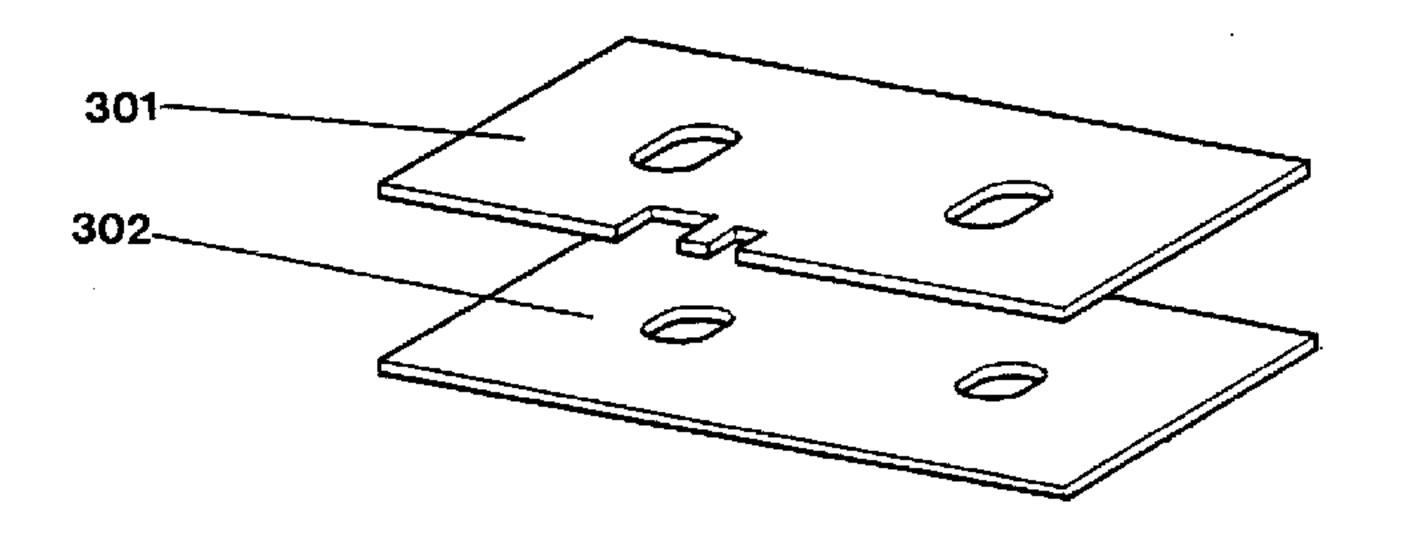
Pos.	Matnr.	Bezeichnung	Description
134	32 2363	Feder / Spring / Ressort	
135	32 4092	Schraube / Screw / Vis 4,2	x 9,5
136	09 8495	Heizkörper 240 V / Heating	element / Resistance chauffante
137	15 7280	Sechskantmutter / Nut / Ecr	ou
138	09 8248	Strahlblech / Reflecting plat	e / Tole deflecteur
139	14 1406	Gebläse / Fan motor / Venti	lateur
141	15 6830	Steckdose / Socket / Douille)
142	15 6822	Abdeckkappe / Cover cap /	Cache
143	15 6828	Flansch / Flange / Bride	
144	32 2969	Isolierplatte / Insulating plat	e / Isolant
145	32 2971	Klappe / Clap / Clapet	
146	15 5595	Halter / Retainer / Support	
147	32 2970	Stift / Pin / Pivot	
148	29 2559	Heizkörper / Heating element / Resistance chauffante 240 V	
		für Backstein / for pizza sto	ne / pour pierre pizza
149	32 2866	Anschweissmutter / Nut / Ecrou	
150	32 3119	Bolzen / Bolt / Boujon	
151	32 2152	Hutmutter M 5 / Nút / Ecrou M 5	
152	29 5565	Rückblech / Rear panel / Tole arriere	
153	29 1095	Leiste oben / Upper panel / Bandeau sup.	
154	32 2641	Bügel / Bracket / Etrier	
155	32 0703	Bolzen / Bolt / Goujon	
156	32 1986	Unterlegscheibe / Washer / Rondelle	
157	09 7442	Hebel / Lever / Levier	
158	32 1445	Sicherung / Fuse / Fusible	
159	32 1690	Buchse / Socket / Douille	
160	15 6792	Klappe / Clap / Clapet	
161	15 5394	Schraube / Screw / Vis 4,2	x 13
162	32 1169	Schnappmutter / Clip-in nut	t / Ecrou
163	32 3311	Winkel / Angle / Equerre	
164	09 7500	Haltebügel / Fixing bracket	/ Etrier fixation
165	15 7104	Rosette / Rosette / Rosette	

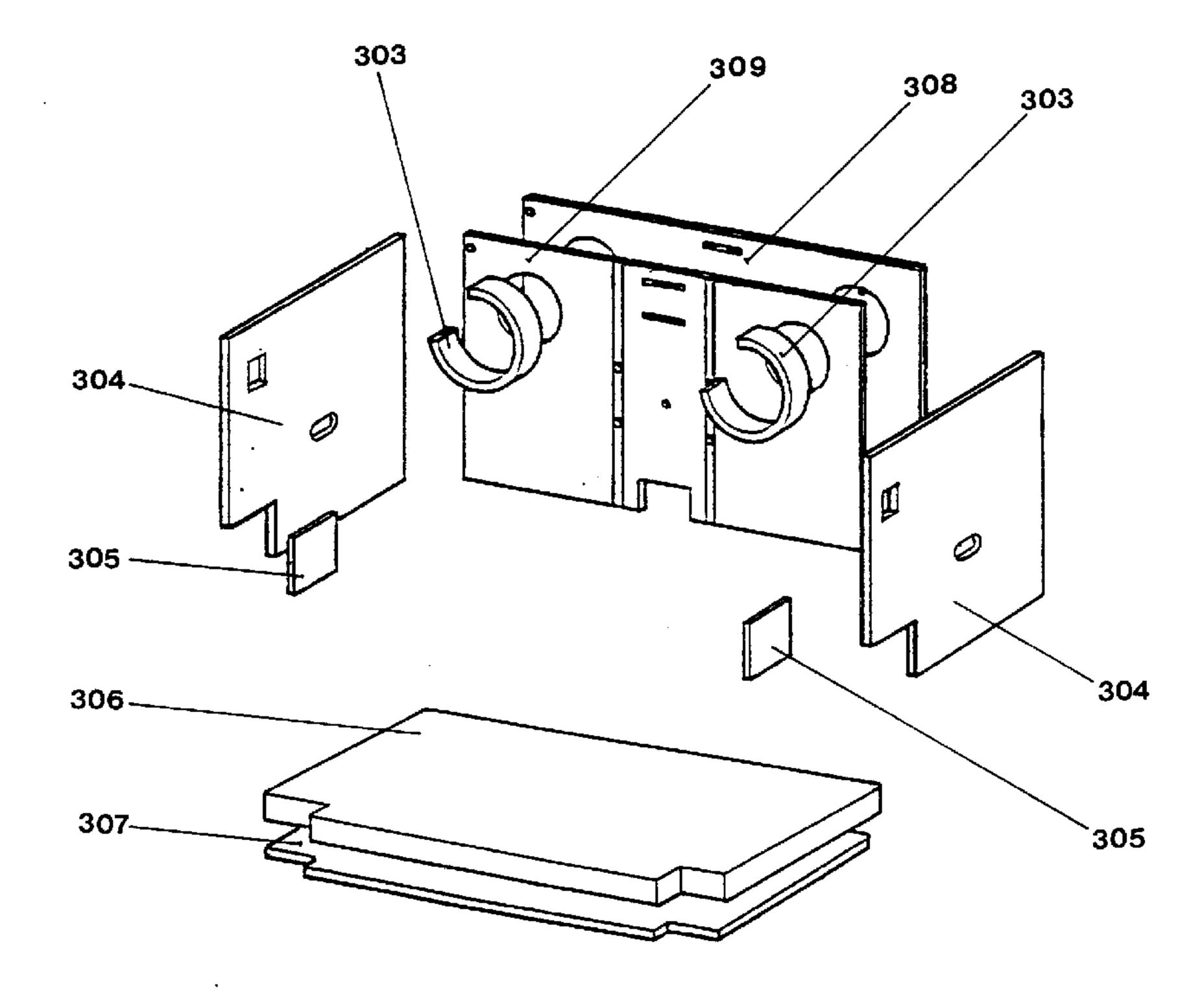




Pos.	Matnr.	Bezeichnung Descrip	otion
201	21 0880	Backblech / Cookie sheet	
202	21 0881	Backblech / Cookie sheet	
203	15 6838	Temperaturfühler / Temperatur sensor	
204	29 2343	Rost / Grid	
205	14 1678	Backstein / Pizza stone	
206	29 1916	Rost / Grid	
207	09 7367	Schieber / Slider	
208	29 2354	Rost / Grid	
209	32 1457	Gewindehülse / Sleeve	
210	32 0640	Hülse / Sleeve	
211	32 0723	Gewindebuchse / Socket	
212	29 1074	Grillpfanne / Grill pan	
213	09 8120	Auflagebügel / Supporting bracket	
214	29 0791	Drehspiess / Grill spike	
215	15 7222	Halter gross, mit Schraube / Holder, big, with sc	rew
216	15 7221	Halter klein, mit Schraube / Holder, small, with s	crew
216a	32 1980	Schraube / Screw	

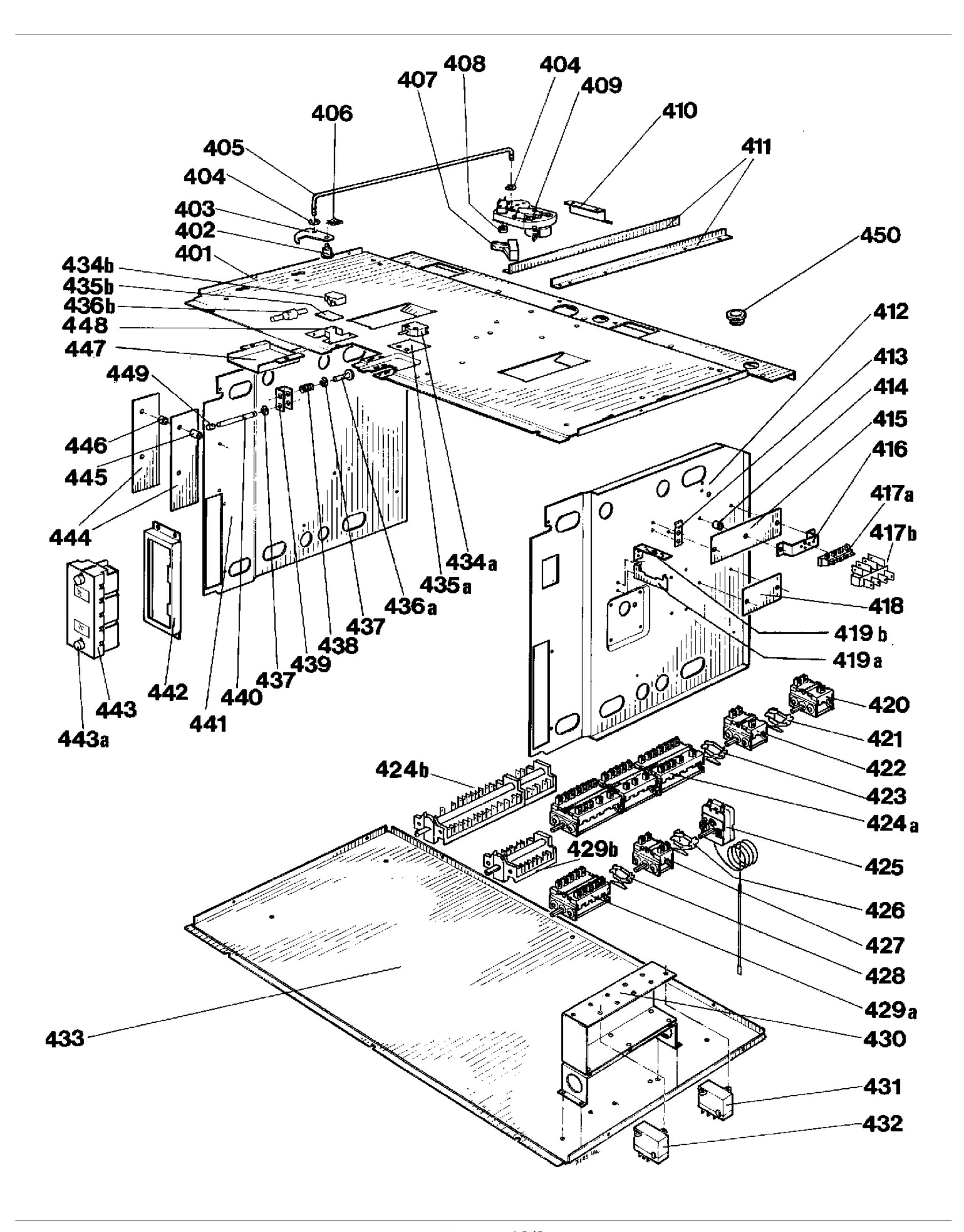






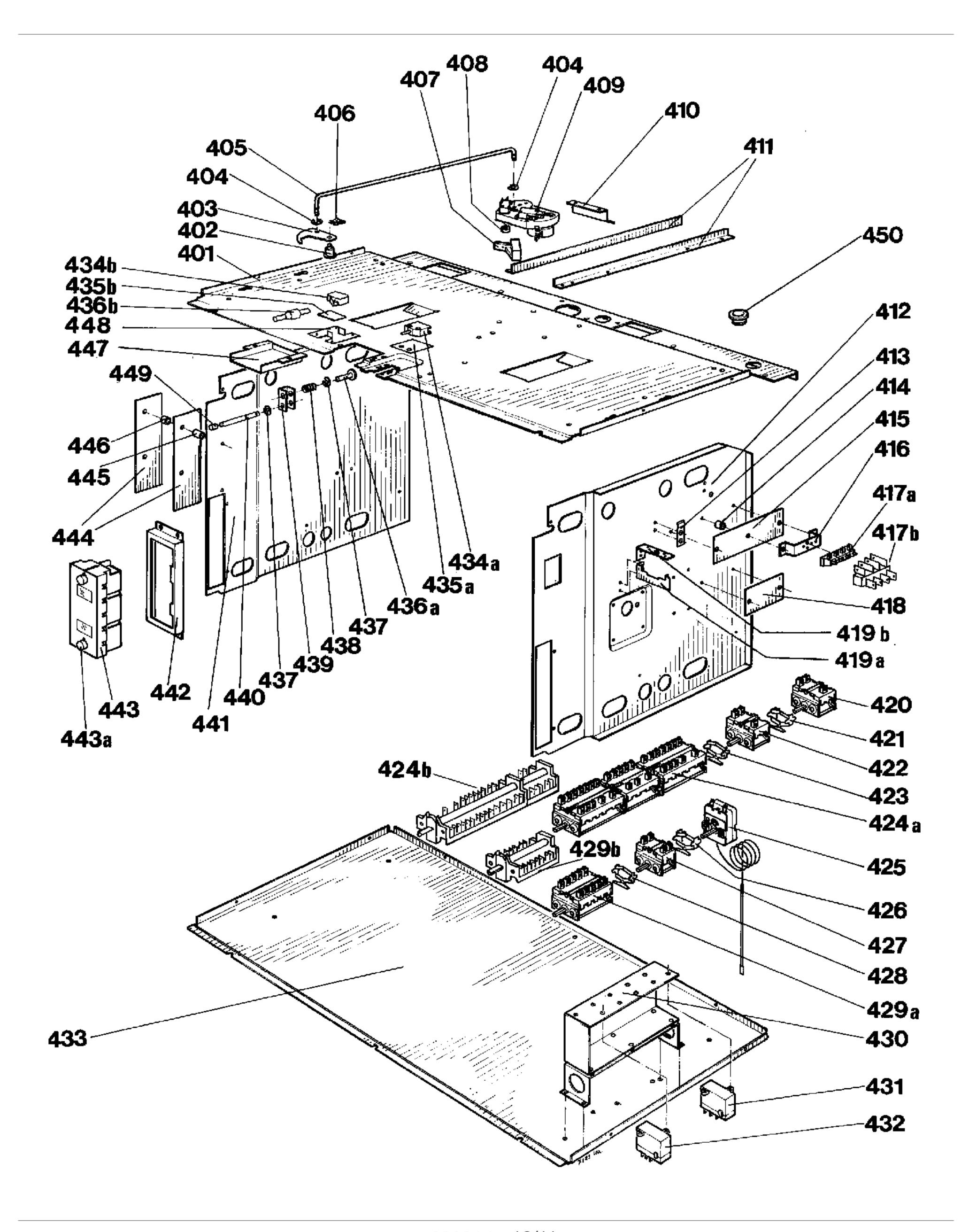


Pos.	Matnr.	Bezeichnung	Description	
301–309	29 1547	Isoliermatten kpl. / Insulatin mats compl	_	
301	29 2870	lsoliermatte oben / Insulation top		
302	29 2879	Isoliermatte oben / Insulation top		
303	29 2733	Isoliermatte um Katal. / Insulation mat, cataly		
304	29 2871	Isoliermatte seitl. / Insulation mat, lateral		
305	29 2374	Isoliermatte seitl. / Insulation mat, lateral		
306	29 2869	Isoliermatte unten / Insulation lower		
307	29 2880	Isoliermatte unten / Insulation lower		
308	29 2868	Isoliermatte hinten / Insulation rear		
309	29 2867	Isoliermatte hinten / Insulation rear		





Pos.	Matnr.	Bezeichnung	Description	
401	29 1384	Zwischenblech oben / Intermed	iate sheet ton	
402	32 4034	Bolzen / Bolt		
403	32 3148	Verriegelungshaken / Locking hook		
404	32 1430	Sicherungsscheibe / Securing washer		
405	29 1172	Stange / Rod		
406	15 5439			
		Sicherung / Fuse Kappo / Cap		
407 408	15 6478	Kappe / Cap Buches / Socket		
408 400	32 3573	Buchse / Socket	ma ata r	
409	15 5827	Verriegelungsmotor / Locking		
440	45.0005	ab Serv.–Nr. 123167/ from ser	/.no. 12316/	
410	15 6965	Winkel / Angle		
411	29 2685	Winkel / Angle		
412	21 1362	Seitenwand rechts / Side wall,	right side	
413	15 6756	Haltefeder / Fixing spring		
414	32 0124	Buchse / Socket		
415	29 2433	Strahlblech / Reflecting plate		
416	32 0335	Winkel / Angle		
417a	15 6342	Klemme / Clamp		
		bis Serv.–Nr. 123166 / to serv.n	o. 123166	
417b	15 6356	Steckleiste / Connect	ing part	
		ab Serv.–Nr. 123167 / from ser	/.no. 123167	
418	29 2434	Strahlblech / Reflecting plate		
419a	09 8525	Haltewinkel / Fixing	angle	
		bis Serv.–Nr. 123166 / to serv.	•	
419b	29 2579	Haltewinkel / Fixing ar	ale	
		ab Serv.–Nr. 123167 / from ser	•	
420	15 7299	Schalter / Switch		
.20	10 / 200	bis Serv.–Nr. 123166 / to serv.n	o 123166	
421	32 1709	Halter / Holder	0. 120100	
121	02 1700	bis Serv.–Nr. 123166 / to serv.n	o 123166	
422	15 6434	Schalter / Switch	0. 123100	
422	13 0434	bis Serv.–Nr. 123166 / to serv.n	o 100166	
400	15 6424		0. 123100	
422	15 6434		o 100166	
400	1E COEO	bis Serv.–Nr. 123166 / to serv.n	0. 123100	
423	15 6959	Halter / Holder	- 400400	
10.1 -	00.7000	bis Serv.–Nr. 123166 / to serv.n	0. 123166	
424a	09 7826	Schalter / Switch	100100	
		bis Serv.–Nr. 123166 / to serv.n	0. 123166	
424b	15 6436	Schalter / Switch		
		bis Serv.–Nr. 123166 / to serv.n	o. 123166	
425	09 8031	Backofenregler / Oven control		
426	32 1709	Halter / Holder		
		bis Serv.–Nr. 123166 / to serv.n	o. 123166	
427	15 6433	Schalter / Switch		
		bis Serv.–Nr. 123166 / to serv.n	o. 123166	
428	15 6959	Halter / Holder		
		· · · · · · · · · · · · · · · · · · ·		

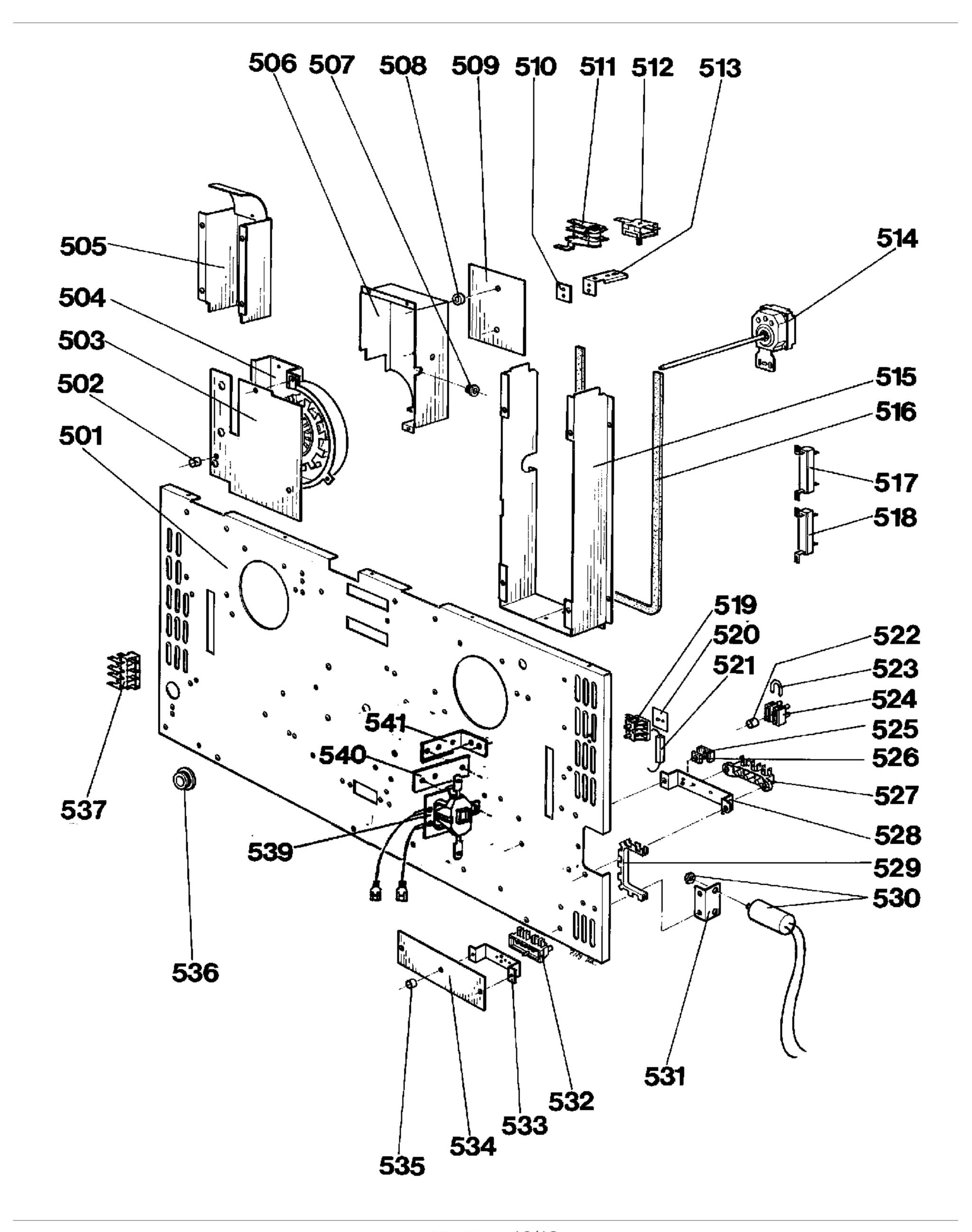




\$tueckliste E630014 EB378610

Pos.	Mat-Nr.	Bezeichnung	Description
429a	156432		Switch
, _ , _,	,,,,,,,,,,,,,,,,,,,,,,,,,,,,,,,,,,,,,,,	bis Serv.Nr. 123 166	to serv.no. 123 166
429b	156437	Schalter	Switch
· ·-		ab Serv.Nr. 123 167	from serv.no. 123 167
430	097438	Halteblech	Fixing sheet
		bis Serv.Nr.1 23 166	to serv.no. 123 166
431	156954	Relais (Uc=240V)	Relay (Uc=240V)
		bis Serv.Nr. 123 166	to serv.no. 123 166
432	156955	Relais (Uc=110V)	Relay (Uc=110V)
		bis Serv.Nr. 123 166	to serv.no. 123 166
433	290792	Zwischenboden	Spacer
434a	157185	Turkontaktschalter	Door contact switch
		bis Serv.Nr. 121 059	to serv.no. 121 059
434b	156435	Turkontaktschalter	Door contact switch
		ab Serv.Nr. 121 060	from serv.no. 121 060
435a	098069	Isolierpapier	Insulating paper
		bis Serv.Nr. 121 059	to serv.no. 121 059
435b	323301	Isolierpapier	Insulating paper
		ab Serv.Nr. 121 060	from serv.no. 121 060
436a	323979	Bolzen	Bolt
		bis Serv.no. 121 059	to serv.no. 121 059
436b	322473	Bolzen	Bolt
		ab Serv.Nr. 121 060	from serv.no. 121 060
437	321430	Sicherungsscheibe	Securing washer
438	322297	Feder b. S.Nr. 123 166	Spring, to s.no. 123 166
	320403	Feder ab S.Nr. 123167	Spring, from s.no. 123 167
439	320993	Winkel	Angle
440	322828	Bolzen	Bolt
441	291918	Seitenwand links	Şidewall, left
	292594	Haltewinkel	Fixing angle
443	292603	Schaltuhr m. 2 Knebeln	Timer with 2 knobs
443a	157250	Knebel	Knob
444	292435	Strahlblech	Reflecting plate
	156656	HUlse	Sleeve
446	320846	Huelse	Sleeve
447a	323708	Abdeckblech	Cover sheet
	155860	Abdeckblech	Cover sheet
449	323895	Kappe	Сар
450	157279	Kabeldurchfiihrung	Grommet

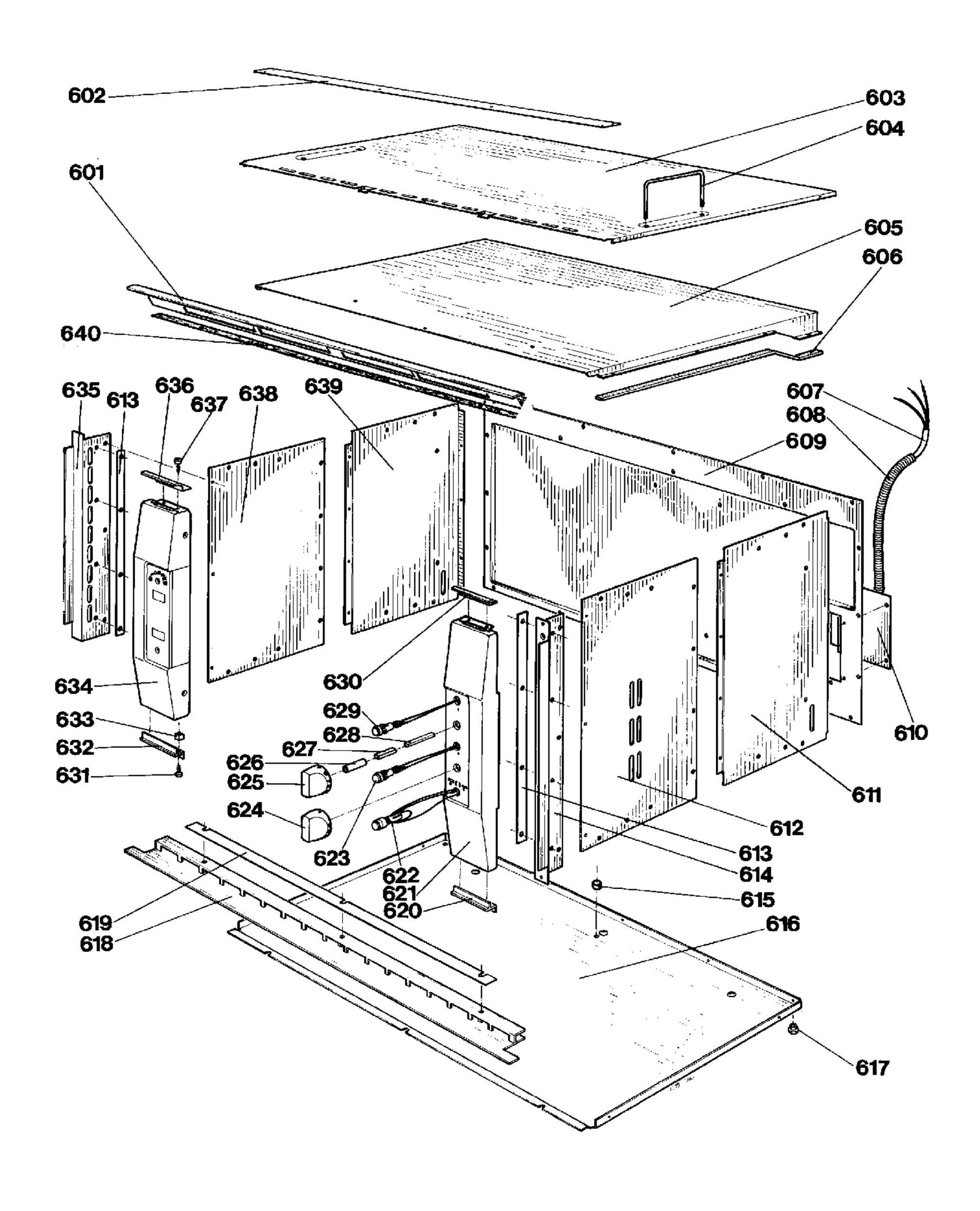






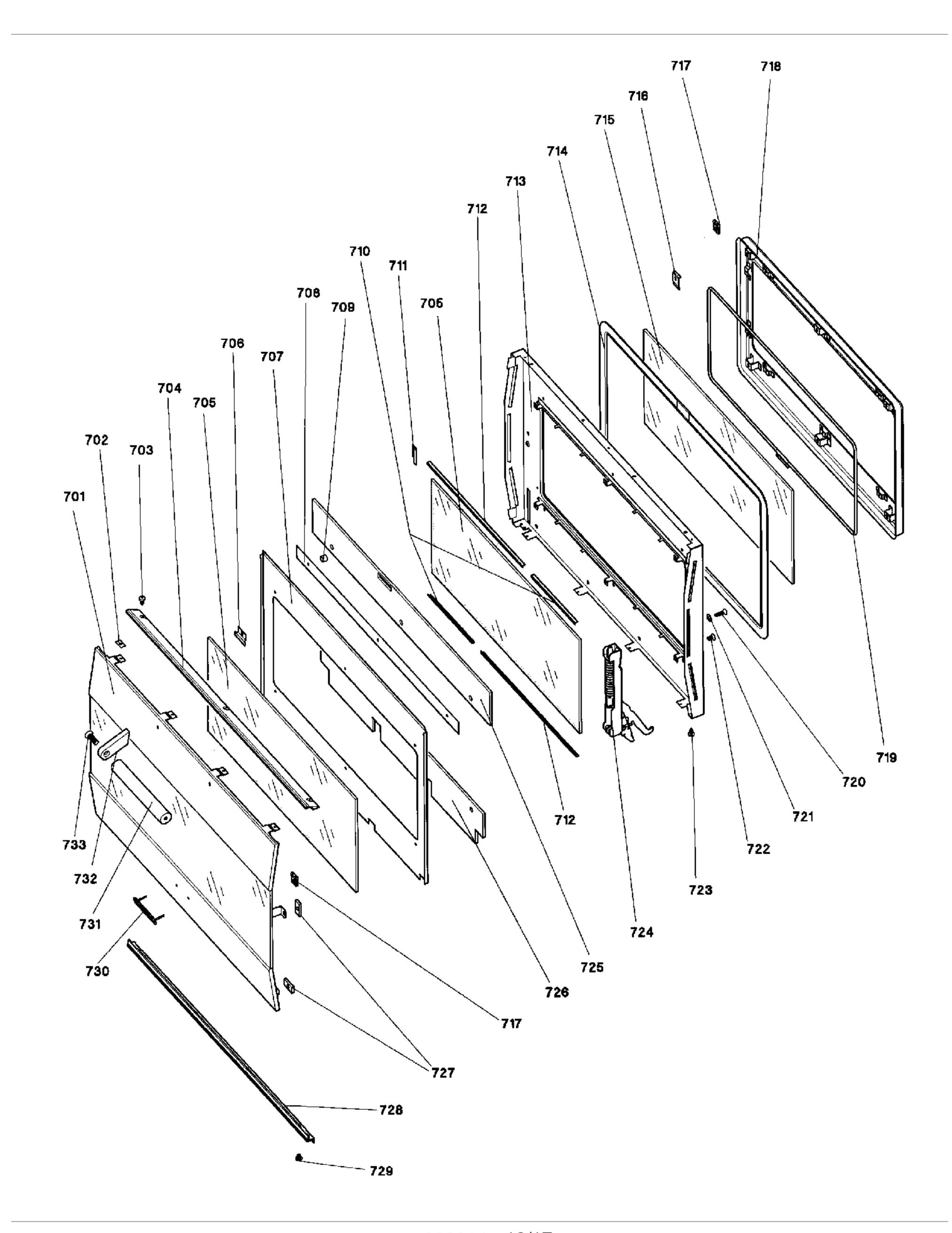
Stueckliste E630014 EB378610

Pos.	Mat-Nr.	Bezeichnung	Description
501	211574	Zwischenwand, hinten	intermediate wall, back
502	323573	Buchse	socket
503	292429	Strahlblech	reflecting plate
504	097375	Geblaese	fan motor
505	291042	Luftleitblech	air deflector panel
506	292402	Luftleitblech	air deflector panel
507	321156	Kabeldurchfuehrung	grommet
508	323573	Buchse	socket
509	292432	Strahlblech	reflecting plate
510	292361	Isolierplatte	insulating plate
511	322686	Umschaltprotektor	change-over switch
512	156997	Protektor, braun	protector, brown
	156999	Protektor,	protector,
	320850	Protektor, rosa	protector, pink
	156410	Protektor, hellblau	protector, light blue
	156408	Protektor, gruen	protector, green
513	156364	Winkel	angle
514	098028	Stabregler 240 V	rod thermostat 240 V
515	210757	Trennblech	dividing sheet
516	097821	Dichtstreifen	sealing strip
517	155659	Widerstand 350 Ohm	resistance 350 Ohm
518	155666	Widerstand 750 Ohm	resistance 750 Ohm
519	320109	Klemme bis S.12	clampto s.no. 12
520	098070	Isolierpapierbis	insulating paper to
521	323812	Widerstand 3,9 kOhm	resistance 3,9 kOhm
522	320795	Buchse	Socket
523	321194	Bruecke	jumper
524	156347	Klemme	terminal connector
525	321289	Klemmbuegel	terminal bracket
526	321400	Vierkantmutter	nut
527	156350	Anschlussklemme	main terminal
528	157225	Haltewinkel	lixing angle
529	322745	Kantenschutz	edge protector
530	1557 1 5	Kondensator	capacitor
531	292686	Winkel	angle
532	156342	Klemme, 4 polig	terminal connector, 4 pole
533	320335	Winkel	angle
534	292433	Strahlblech	reflecting plate
535	320124	Buchse	socket
536	157279	Kabeldurchfuehrung	grommet
537	156356	Steckleiste	Connecting part
539	323741	Temperraturregler kpl.	Thermostat
540	323382	Isolierplatte	Insulating plate
541	156364	Winkel	Angle





Pos.	Matnr.	Bezeichnung	Description
601	21 1591	Schiene, oben / Rail, top	
602	29 2279	Abschirmblech / Screening plate	
603	21 0704	Deckblech / Cover sheet	
604	09 7171	Tragegriff / Handle	
605	29 2431	Strahlblech / Reflecting plate	
606	15 6426	Dichtstreifen / Sealing strip	
607	09 8418	Anschlusskabel / Power cord	
608	09 8306	Metallschutzschlauch / Metal armed I	nouse
609	21 1504	Rückblech / Rear panel	
610	16 5953	Deckel / Lid	
611	29 1270	Seitenteil / Side part	
612	29 1269	Seitenteil / Side part	
613	15 5812	Dichtung / Gasket	
614	09 7471	Halteschiene, rechts / Fixing rail, righ	t
615	32 1395	Buchse / Socket	
616	29 1936	Bodenblech / Bottom sheet	
617	15 6477	Stopfen / Stopper	
618	20 2657	Schiene, unten / Rail, bottom	
619	29 1224	Trennblech / Dividing sheet	
620	32 3305	Zierleiste, rechts unten / Decorative s	strip, right bottom
621	29 0911	Blende, rechts / Switchboard panel right	
622	32 4214	Druckschalter / Switch	
623	32 0158	Lampe / Lamp	
624	157255	Knebel (Temperatur) / knob (tempera	ture)
625	15 7257	Knebel (Programm) / Knob (program)	,
626	15 7308	Hülse / Sleeve	
627	32 0397	Feder / Spring	
628	32 0387	Achse / Shaft	
629	32 0158	Lampe / Lamp	
630	32 3697	Zierleiste, rechts oben / Decorative s	trip
631	155434	Schraube 4,2 x 16 / Screw 4,2 x 16	•
632	32 0098	Zierleiste, links unten / Decorative str	ip qi
633	15 7278	Buchse / Socket	
634	29 0912	Blende, links / Switchboard	
635	09 7470	Halteschiene, links / Fixing rail, left	
636	32 3710	Zierleiste, links oben / Decorative stri	p. top
637	32 2505	Schraube / Screw	- ,
638	29 1266	Seitenteil / Side part	
639	29 1271	Seitenteil / Side part	
640	32 0122	Unterlage / Base	





Pos.	Matnr.	Bezeichnung	Description	
701–733	21 0633	Türe kompl. / Door, compl.		
701-733	21 0033	rure kompi. / Door, compi.		
701	21 0830	Türblende / Door facia		
702	09 8241	Isolierplättchen / Insulating v	washer	
703	32 2505	Schraube 4,2x9,5 / Screw 4	,2x9,5	
704	29 2089	Zierleiste / Decorative strip		
705	29 2909	Glasscheibe / Door glass		
706	32 1028	Haltewinkel, schwarz / Fixin	g angle, black	
707	21 0912	Strahlblech / Reflecting plate	е	
708	29 2597	Halteblech / Fixing sheet		
709	32 0846	Hülse / Sleeve		
710	32 0160	Winkel, kurz / Angle, short		
711	29 2581	Haltwinkel unbesch. / Fixing	angle	
712	29 2484	Winkel, lang / Angle, long		
713	21 0753	Türfüllblech / Door filling		
714	21 1372	Dichtung / Gasket		
715	29 2908	Glasscheibe / Door glass		
716	32 3885	Feder / Spring		
717	32 3000	Schnappmutter / Nut		
718	29 1310	Türfüllblech, innen / Door filling, side		
719	15 6425	Dichtung / Gasket		
720	32 0686	Schraube 4,2x16 / Screw 4,2x16		
721	32 2931	Rosette / Rosette		
722	32 0645	Schraube M 5x8 / Screw 5x8		
723	32 2922	Schraube M 4x8 / Screw 4x8		
724	29 2188	Scharnier / Hinge		
725	21 1472	Isolierplatte oben / Insulating plate		
726	32 2931	Isolierplatte unten / Insulating plate		
727	32 3732	lsolierplättchen / Insulating washer		
728	29 2090	Zierleiste, unten / Decorative	e strip	
729	32 0800	Schraube 4,2x6,5 / Screw 4	,2x6,5	
730	32 0170	Firmenzeichen / Name plate)	
731	09 7944	Griffstück / Handle		
732	15 5683	Haltebock / Bearing block		
733	32 2642	Schraube M 6x20 / Screw M	1 6x20	